手づくりしましょう。

夏の遊びにぴったり

スカート＆ブルマー

No.服-1071007A

材料

サイズ80cm用

接結ニット 75cm幅 /140cm
バイアステープ(両折り) 1.27cm幅 /90cm
ゴムテープ(ウエスト用) 0.9cm幅/170cm
(ブルマー股ぐり用) 0.5cm幅/ 60cm

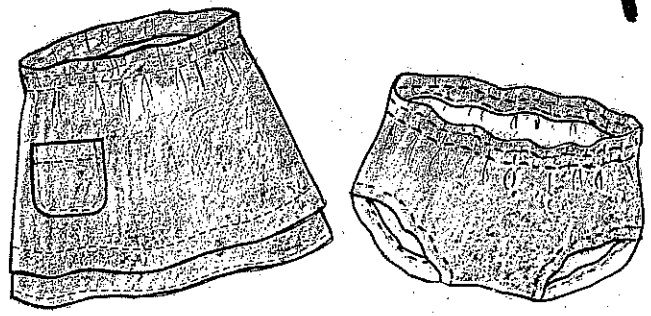

- 縫い始めと縫い終わりは返し縫いをする
- ウエスト・脇の布端にジグザグミシンをかける。

●スカートを作る

1 ポケットを作り、つける。

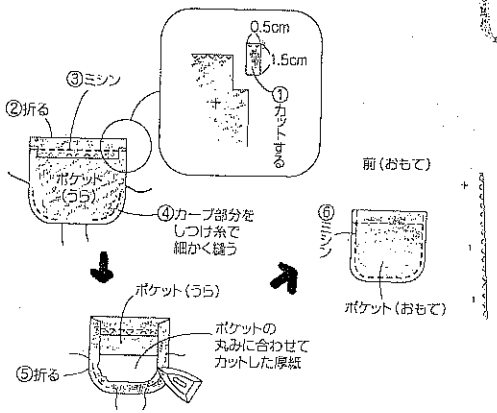

2 裾布を作り、つける。

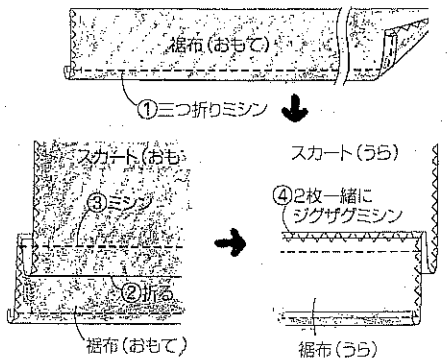

3 両脇を縫い片側のみゴムテープ通し口を縫い残す。

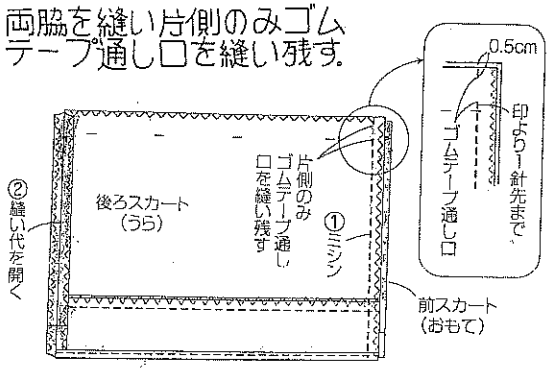

4 ウエストゴム通しを縫いゴムテープを通して、でき上がり！

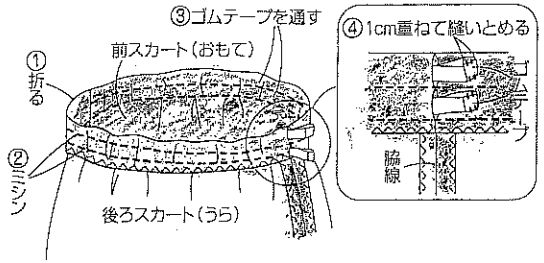

●ブルマーを作る

5 両脇を縫い片側のみゴムテープ通し口を縫い残す。

ウエストゴム通しを縫う。

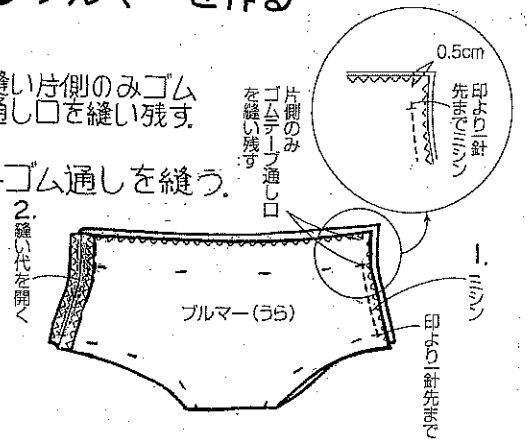

6 両股ぐりにバイアステープでゴム通しをつくる。

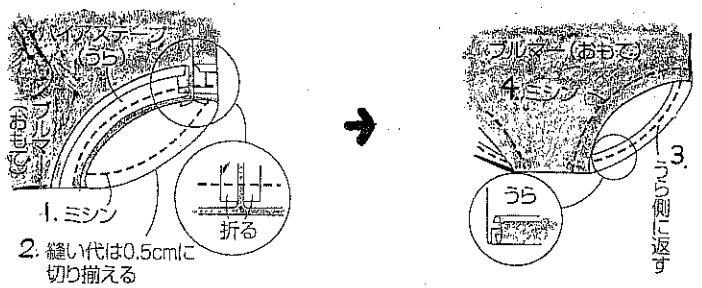

7 ウエストと股ぐりにゴムテープを通して、でき上がり！

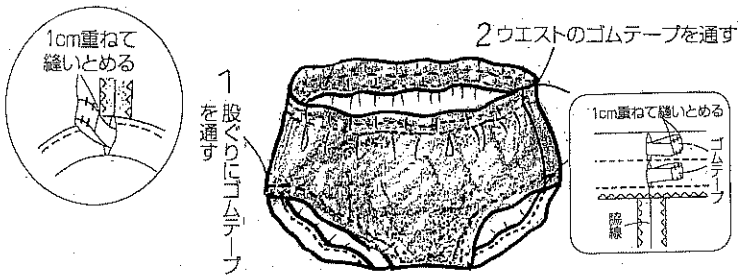

otsukaya

●型紙・製図は裏面に！