❺ 袖をつけます。

身頃と袖を中表に合わせて、袖つけ止まりまで縫います。

身頃と袖の、袖つけ止まりより下の縫い代を折り、ミシンをかけます。

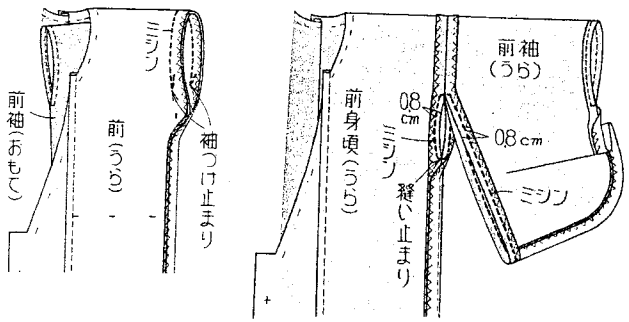

❻ 前端・裾の始末をします。

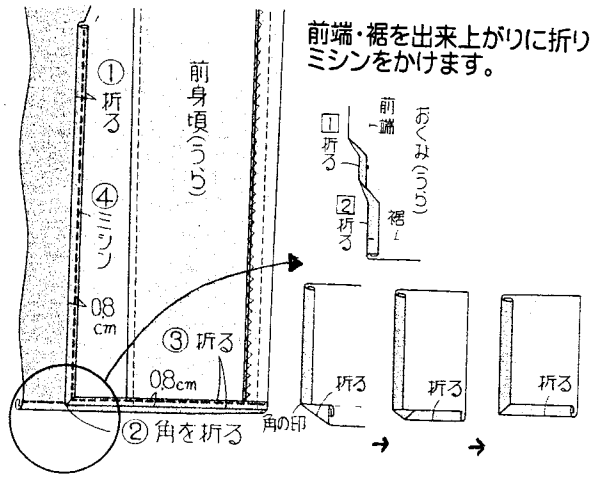

前端・裾を出来上がりに折りミシンをかけます。

❼ 衿を作り、つけます。

表衿の裏に衿芯をつけ、裏衿側の縫い代を折ります。

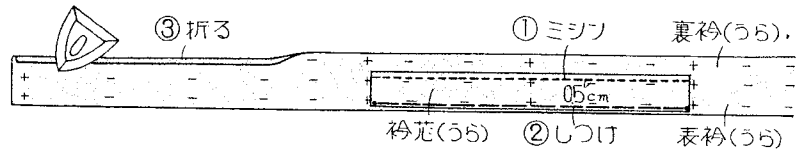

身頃の衿ぐりの縫い代に伸び止めのミシンをかけ縫い代に切り込みを入れます。

衿と身頃を中表に合わせて衿の印まで縫います。

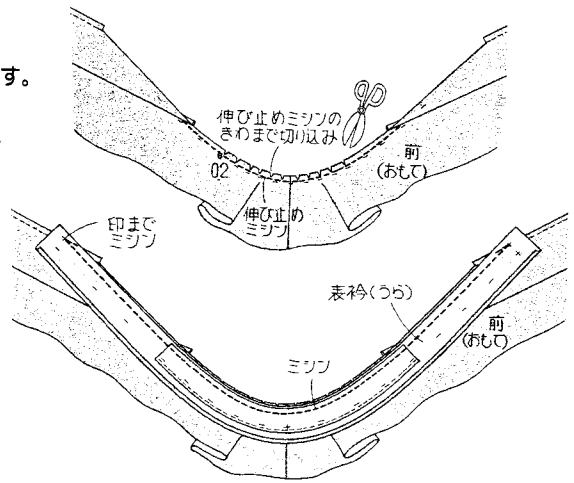

❽ ひもを作り、つけます。

①ひもを中表に折って縫い、表に返します。

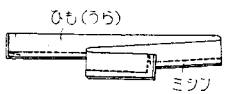

② 縫い代を衿の折り山側にして縫い、折り返してミシンで押えます。

③ 衿先を始末します。
袖を中に入れて、肩揚げ折り山を折り、手縫いで肩揚げをします。
腰揚げ折り山を折り、衿の折り山を揃えて手縫いで腰揚げをします。

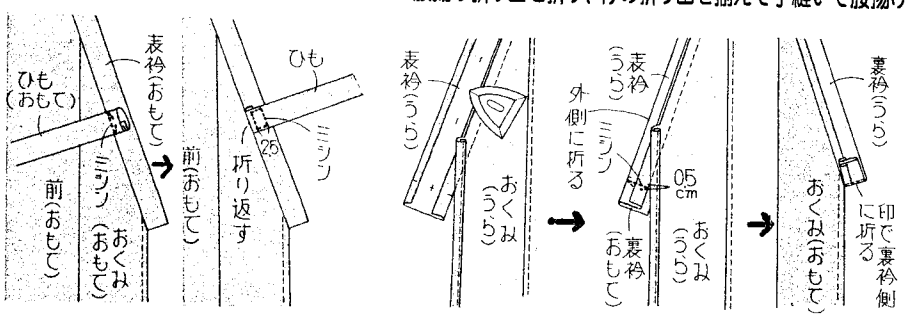

④ 裏衿を身頃にまつります。

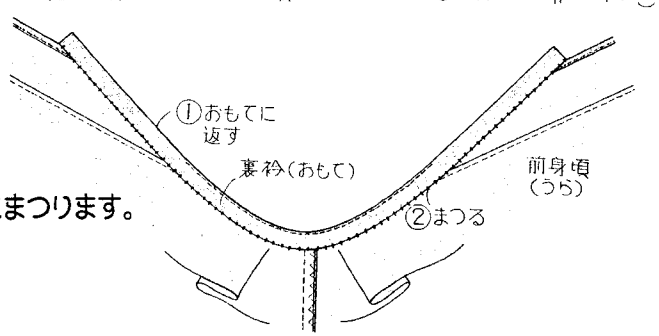

❾ 肩揚げ・腰揚げをします。

前身頃

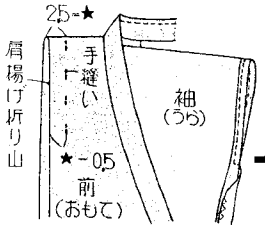

後ろ身頃

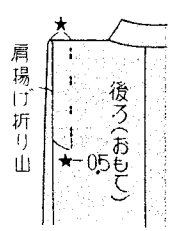

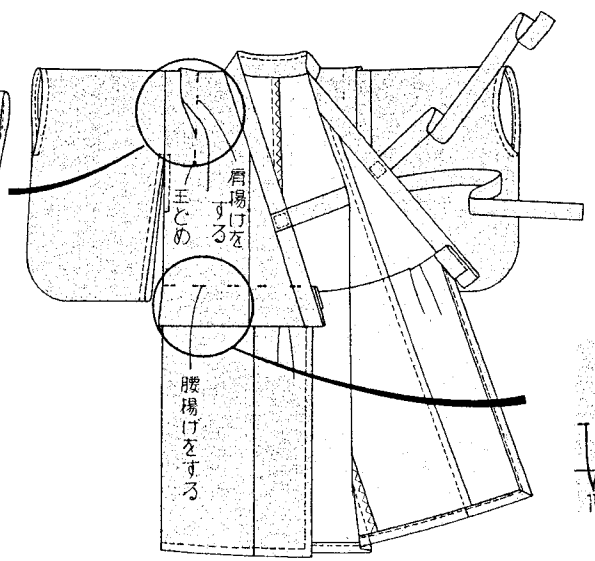

手縫い(二目落とし)の縫い方

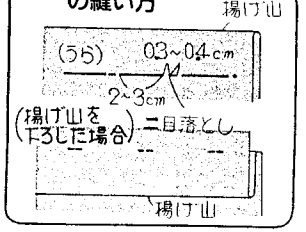

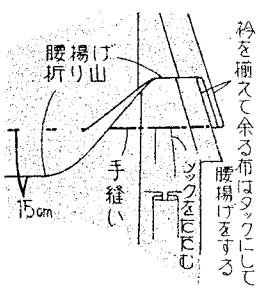

2003.7